

FACEBOOK

FACEBOOK peut collecter des données sur vous même si vous n'êtes pas sur son site. Désormais, vous avez la possibilité de consulter ces informations et d'empêcher les collectes futures.

FACEBOOK

- Ouvrir FACEBOOK



- Clic sur la CLOCHE (1)
- Clic sur PARAMETRES (2)

FACEBOOK

Rechercher

Didier Accueil Retrouver des amis Créer

Général
Sécurité et connexion
Vos informations Facebook
Journal et identification
Stories
Localisation
Blocage
Langue et région
Reconnaissance faciale

Notifications
Mobile
Publications publiques
Applications et sites web

Paramètres de notifications



Les notifications que vous recevez


- Commentaires**
Push, e-mail, texto
- Identifications**
Push, e-mail, texto
- Rappels**
Push, e-mail
- Autre activité vous concernant**
Push, e-mail, texto


Avec cette fenêtre, clic ici

FACEBOOK

 Rechercher 


 Didier | Accueil | Retrouver des amis | Créer |     

 Général

 Sécurité et connexion

 Vos informations Facebook


 Confidentialité


 Journal et identification

 Stories


 Localisation

 Blocage

 Langue et région

 Reconnaissance faciale

 Notifications

 Mobile

 Publications publiques

Vos informations Facebook

Vous pouvez à tout moment afficher ou télécharger vos informations, et supprimer votre compte.

Accéder à vos informations	Affichez vos informations par catégorie.	Voir
Télécharger vos informations	Téléchargez une copie de vos informations à des fins de sauvegarde ou de transfert vers un autre service.	Voir
Historique personnel	Consultez et gérez vos informations et certains paramètres.	Voir
Activité en dehors de Facebook	Affichez ou effacez votre activité avec les entreprises et les organisations que vous visitez en dehors de Facebook.	Voir
Gérer vos informations	Découvrez comment gérer vos informations.	Voir
Désactivation et suppression	Désactivez temporairement ou supprimez définitivement votre compte.	Voir

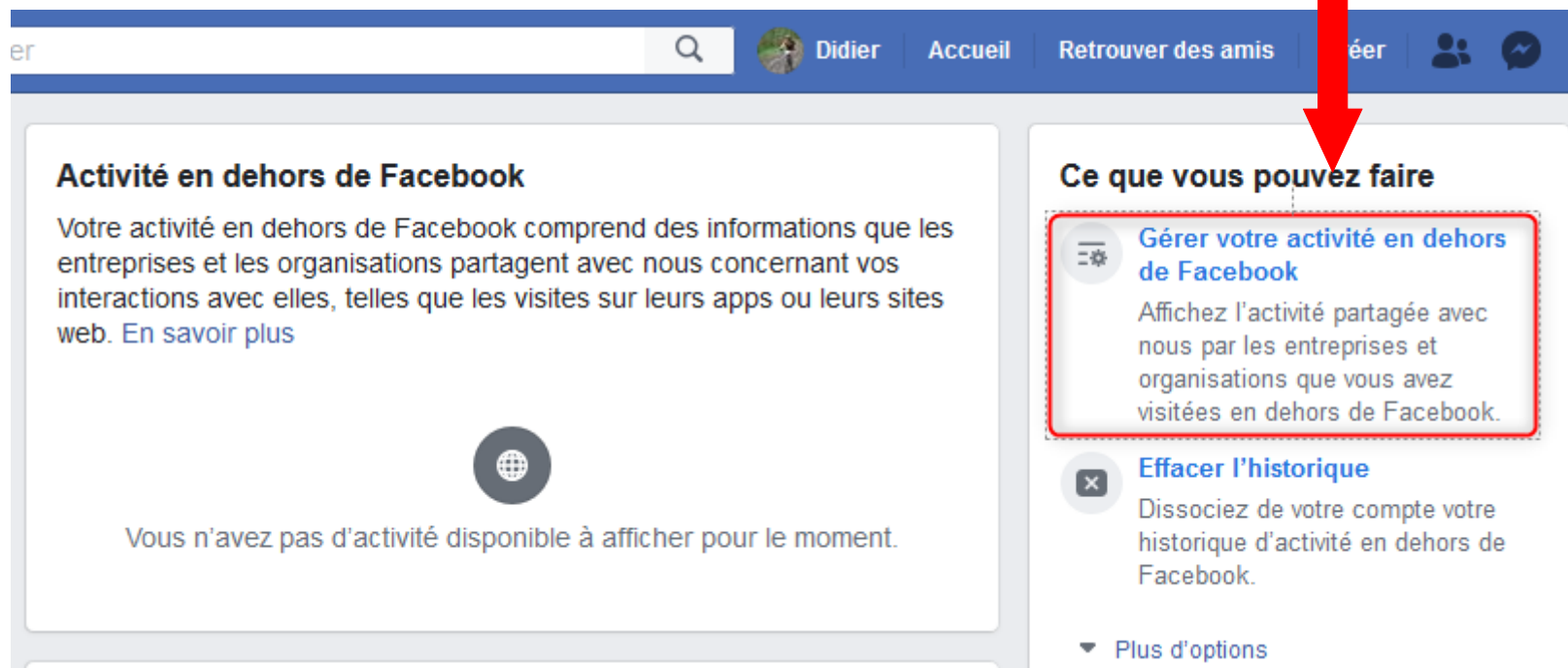
cliquez sur



FACEBOOK vous explique comment sont collectées les informations

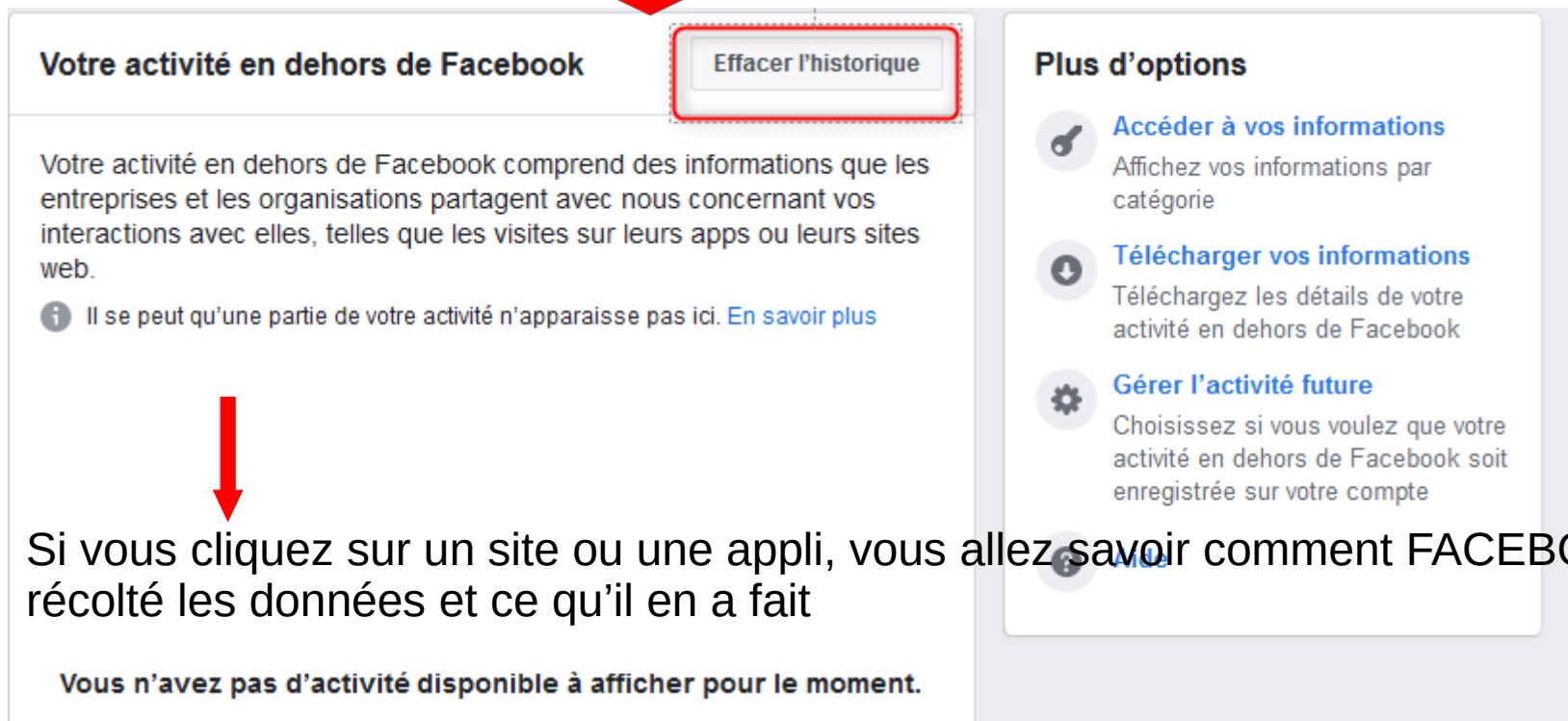
FACEBOOK

Ensuite, cliquez sur Gérer votre activité en dehors de FACEBOOK




FACEBOOK

Nouvelle fenêtre, cliquer sur  qui permet d'effacer toutes les données





Votre activité en dehors de Facebook

Votre activité en dehors de Facebook comprend des informations que les entreprises et les organisations partagent avec nous concernant vos interactions avec elles, telles que les visites sur leurs apps ou leurs sites web.

 Il se peut qu'une partie de votre activité n'apparaisse pas ici. [En savoir plus](#)

Plus d'options

-  **Accéder à vos informations**
Affichez vos informations par catégorie
-  **Télécharger vos informations**
Téléchargez les détails de votre activité en dehors de Facebook
-  **Gérer l'activité future**
Choisissez si vous voulez que votre activité en dehors de Facebook soit enregistrée sur votre compte


Effacer l'historique

Si vous cliquez sur un site ou une appli, vous allez savoir comment FACEBOOK a récolté les données et ce qu'il en a fait

Vous n'avez pas d'activité disponible à afficher pour le moment.

FACEBOOK

Une fois l'historique effacé vous avez cette fenêtre



COMMENT BLOQUER LES COLLECTES DE DONNEES ?

FACEBOOK

Revenir à cette fenêtre – ouvrir ‘Gérer l’activité future’

✓

Votre activité a été effacée.

×

Votre activité en dehors de Facebook

Effacer l'historique

Votre activité en dehors de Facebook comprend des informations que les entreprises et les organisations partagent avec nous concernant vos interactions avec elles, telles que les visites sur leurs apps ou leurs sites web.

 Il se peut qu'une partie de votre activité n'apparaisse pas ici. [En savoir plus](#)

Plus d'options

 **Accéder à vos informations**
Affichez vos informations par catégorie

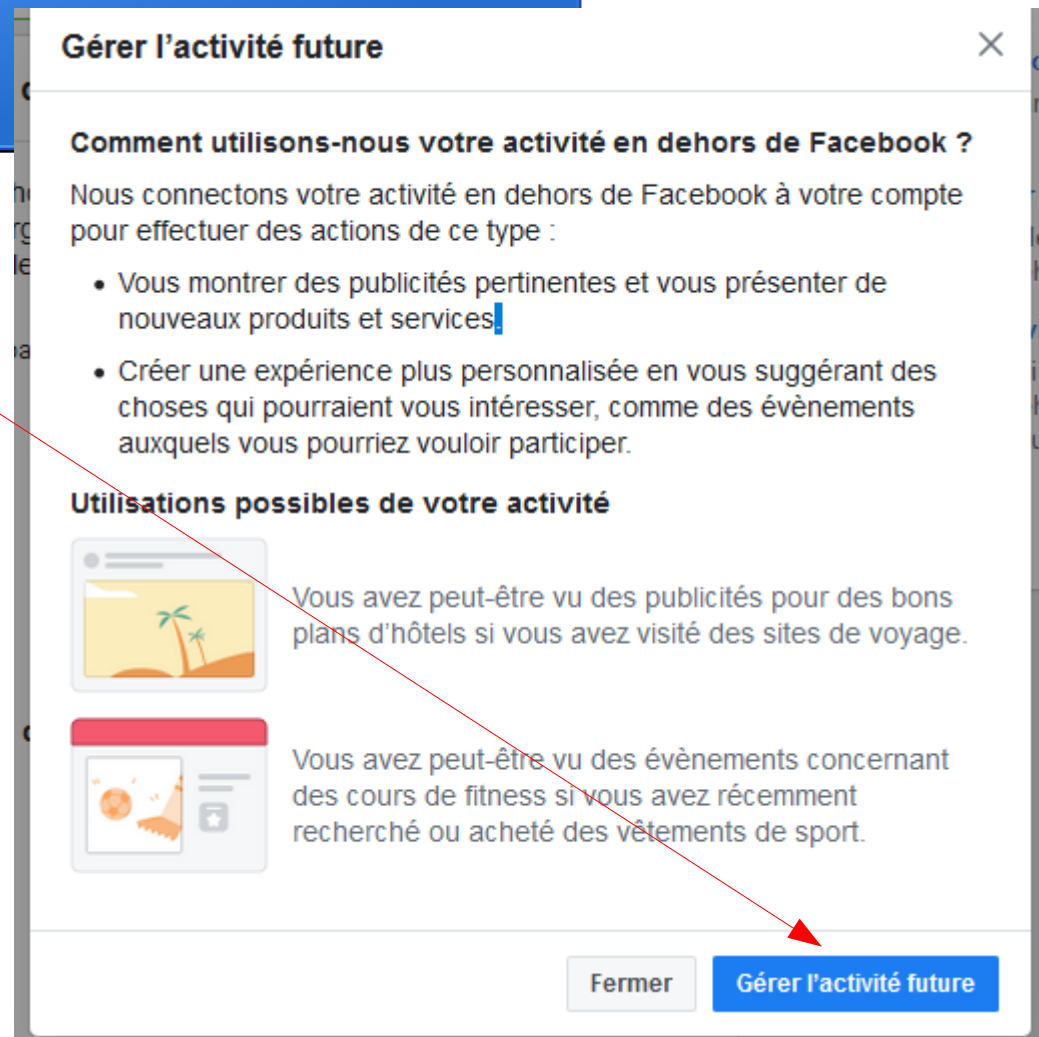
 **Télécharger vos informations**
Téléchargez les détails de votre activité en dehors de Facebook

 **Gérer l'activité future** 1
Choisissez si vous voulez que votre activité en dehors de Facebook soit enregistrée sur votre compte

 **Aide**

FACEBOOK

Nouvelle fenêtre et on reclique sur



FACEBOOK

Il ne vous reste plus qu'à désactiver '

Activité future en dehors de Facebook

Clic ici



Garder un lien entre votre activité future hors Facebook et votre compte nous permet de personnaliser votre expérience.

Activité que vous avez désactivée

Consultez et gérez les apps et sites web pour lesquels vous avez désactivé l'activité.



Gérer l'activité future



Désactiver l'activité future ?

Voici quelques choses à savoir :

- **Le fait de désactiver ceci déconnectera votre activité future.** Votre activité peut mettre jusqu'à 48 heures pour être complètement déconnectée de votre compte.
- **Nous continuerons à recevoir votre activité sur les entreprises ou les organisations que vous visitez.** Il se peut qu'elle soit utilisée à des fins de mesures et pour apporter des améliorations à notre système, mais elle sera déconnectée de votre compte.
- **L'historique de votre activité sera également déconnecté de votre compte.**
- **Cela vous empêchera aussi de vous connecter à des apps et à des sites web avec Facebook car votre activité sera déconnectée de votre compte.**
- **Vous continuerez à voir le même nombre de publicités.** Vos préférences publicitaires et les actions que vous effectuez sur Facebook seront utilisées pour vous montrer des publicités pertinentes.

Clic ici

Annuler

Désactiver